

Connessione alla rete Wi-Fi sicura con terminale Symbian S60 3rd Edition

!!! Guida obsoleta archiviata per motivi di storicizzazione !!! Usare piuttosto il programma di configurazione [eduroam CAT](#)

La seguente procedura è stata verificata su un dispositivo Nokia N82 con Symbian S60 3rd Edition, Feature Pack 1. Per Symbian 5th Edition (es. Nokia N97...) c'è la pagina [symbian5th](#), guida che è stata utilizzata con successo anche per un terminale N78 con Symbian S60 3rd Edition con Feature Pack 2.

Con questa procedura il nome utente e la password per accedere alla rete senza fili vengono salvate nel dispositivo, con evidenti ripercussioni sulla sicurezza: eventualmente si può impostare il dispositivo in modo da chiedere ogni volta il nome utente e/o la password.

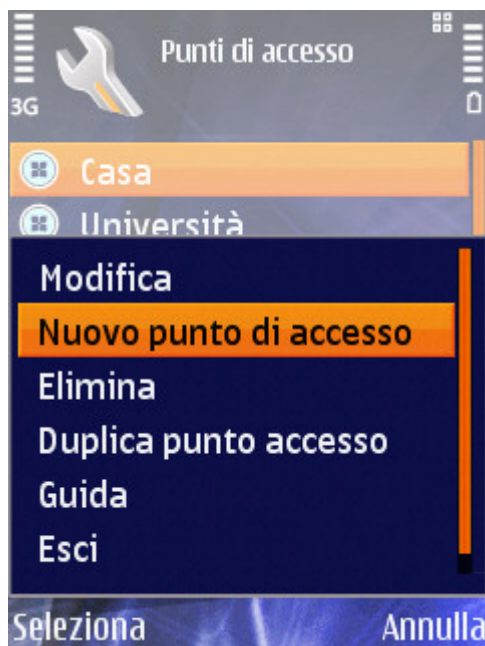
- Dal menù principale entrare in “Strumenti” e poi “Impostazioni”:



- Entrare in “Connessione” e poi “Punti di accesso”:



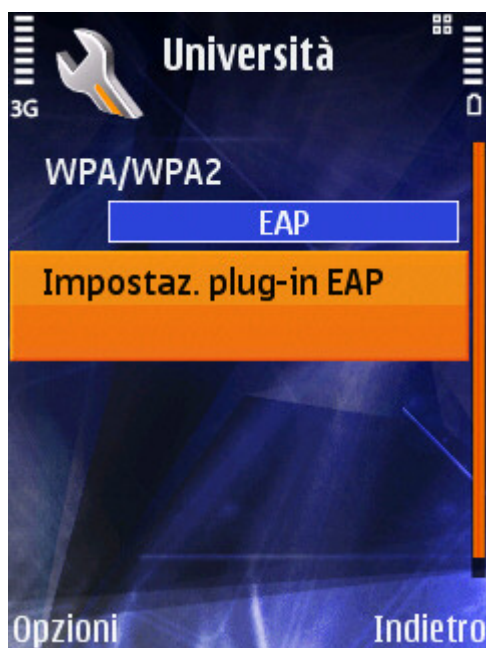
- Premere il tasto “Opzioni” e selezionare “Nuovo punto di accesso”:



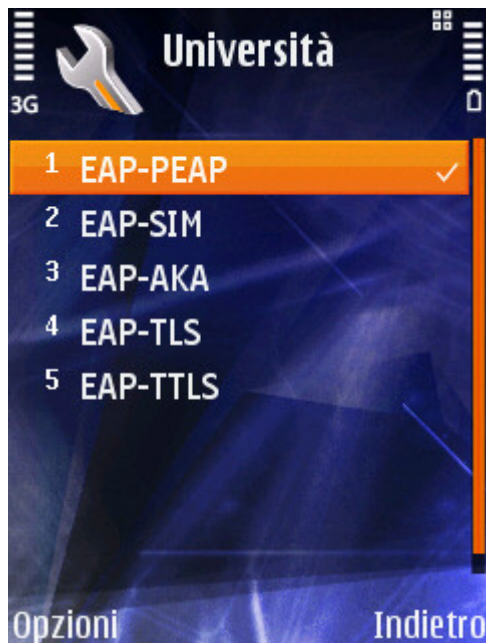
- Dare un nome a scelta alla nuova connessione, impostare il nome della rete su **eduroam** e le altre opzioni come da immagini seguenti:



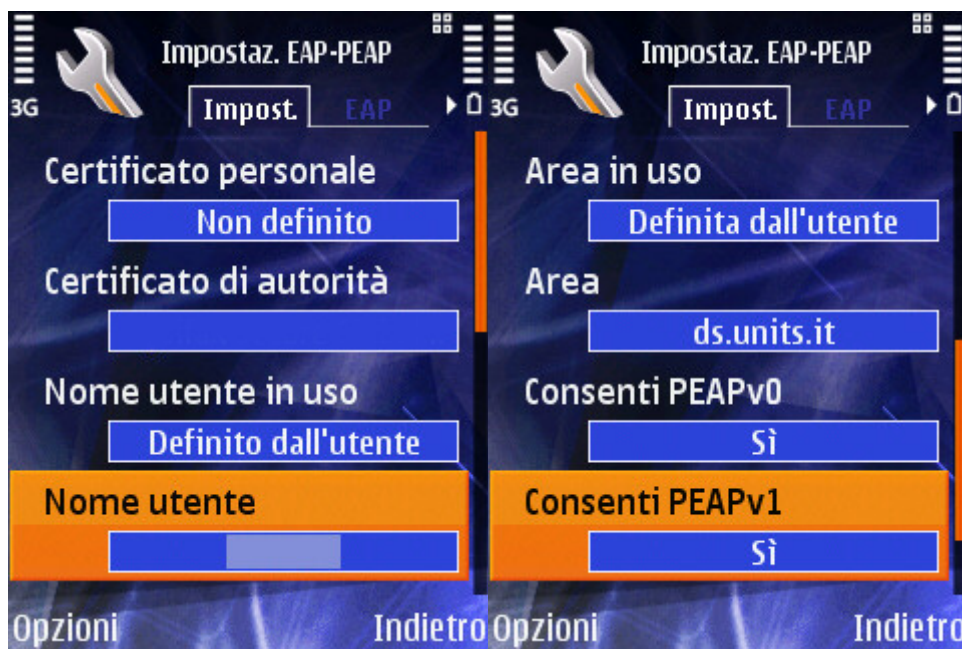
- Entrare in “*Impostazioni di protezione WLAN*” e impostare il tipo di WPA/WPA2 su “EAP”:

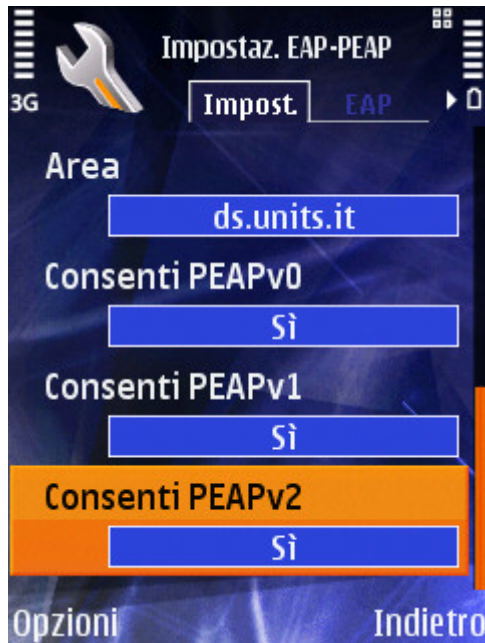


- In “*Impostazioni plug-in EAP*” attivare solamente l'opzione “EAP-PEAP”:

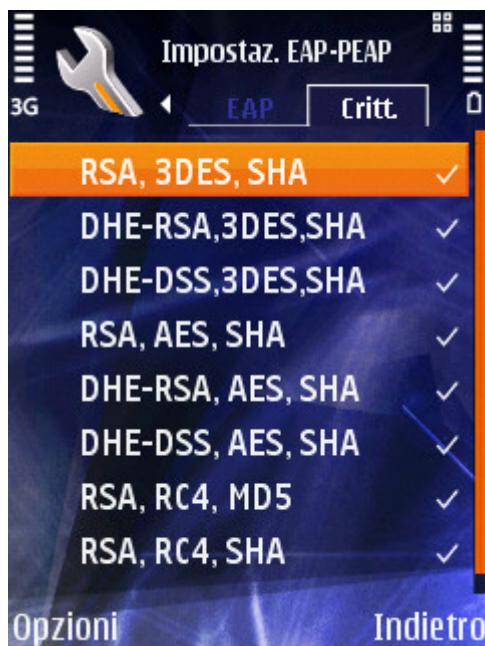


- Impostare le opzioni del plug-in EAP: nella scheda "Impostazioni" specificare il certificato *AddTrust External CA Root* (il certificato potrebbe non essere già installato nel dispositivo, in tal caso bisogna [scaricarlo](#) e installarlo seguendo le istruzioni proprie del dispositivo), impostare il proprio *username* e specificare come area *ds.units.it*. Si vedano le immagini seguenti:

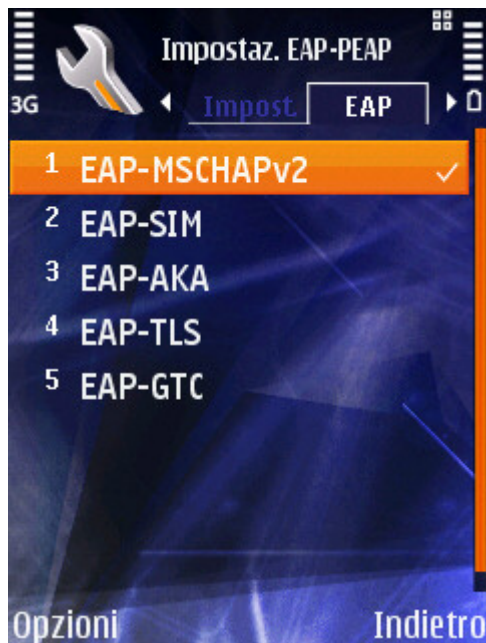




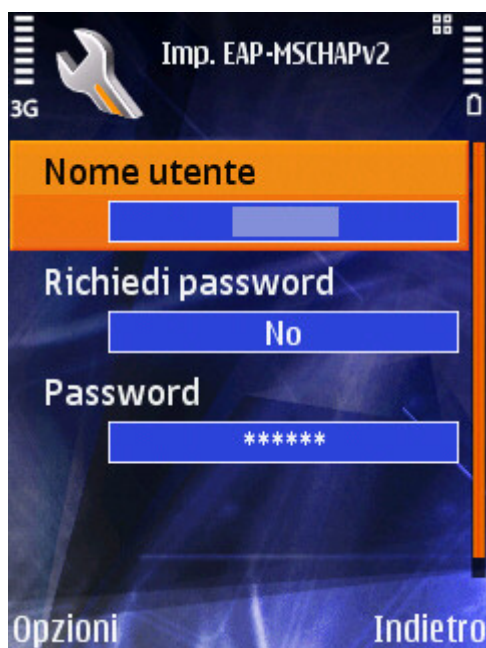
- Nella scheda “Crittografia” selezionare pure tutti i protocolli:



- Nella scheda “EAP” selezionare solo “EAP-MSCHAPv2”:



- Infine impostare le opzioni EAP-MSCHAPv2 con il proprio *username@ds.units.it* e *password*:



Per il contributo alla creazione di questa guida si ringraziano: Massimo Malabotta

From:
<https://docu.units.it/dokuwiki/> - Area dei Servizi ICT - Documentation

Permanent link:
<https://docu.units.it/dokuwiki/connect:wifi-symbian>

Last update: **2017/10/19 15:11 (7 anni fa)**

